



УПРАВЛЕНИЕ ФЕДЕРАЛЬНОЙ СЛУЖБЫ
ГОСУДАРСТВЕННОЙ СТАТИСТИКИ
ПО КРАСНОЯРСКОМУ КРАЮ,
РЕСПУБЛИКЕ ХАКАСИЯ
И РЕСПУБЛИКЕ ТЫВА

ИНДЕКСЫ ЦЕН ПРОИЗВОДИТЕЛЕЙ

в Республике Хакасия в августе 2024 года

27.09.2024

Ежемесячные данные оперативной статистики

СОДЕРЖАНИЕ

| | |
|---|----|
| Индексы цен производителей промышленных товаров | 3 |
| Индексы цен производителей сельскохозяйственной продукции | 9 |
| Индексы тарифов на грузовые перевозки автомобильным транспортом | 12 |

ИНДЕКСЫ ЦЕН ПРОИЗВОДИТЕЛЕЙ ПРОМЫШЛЕННЫХ ТОВАРОВ*

в % к предыдущему месяцу

КРАСНОЯРСКСТАТ

август 2024 года

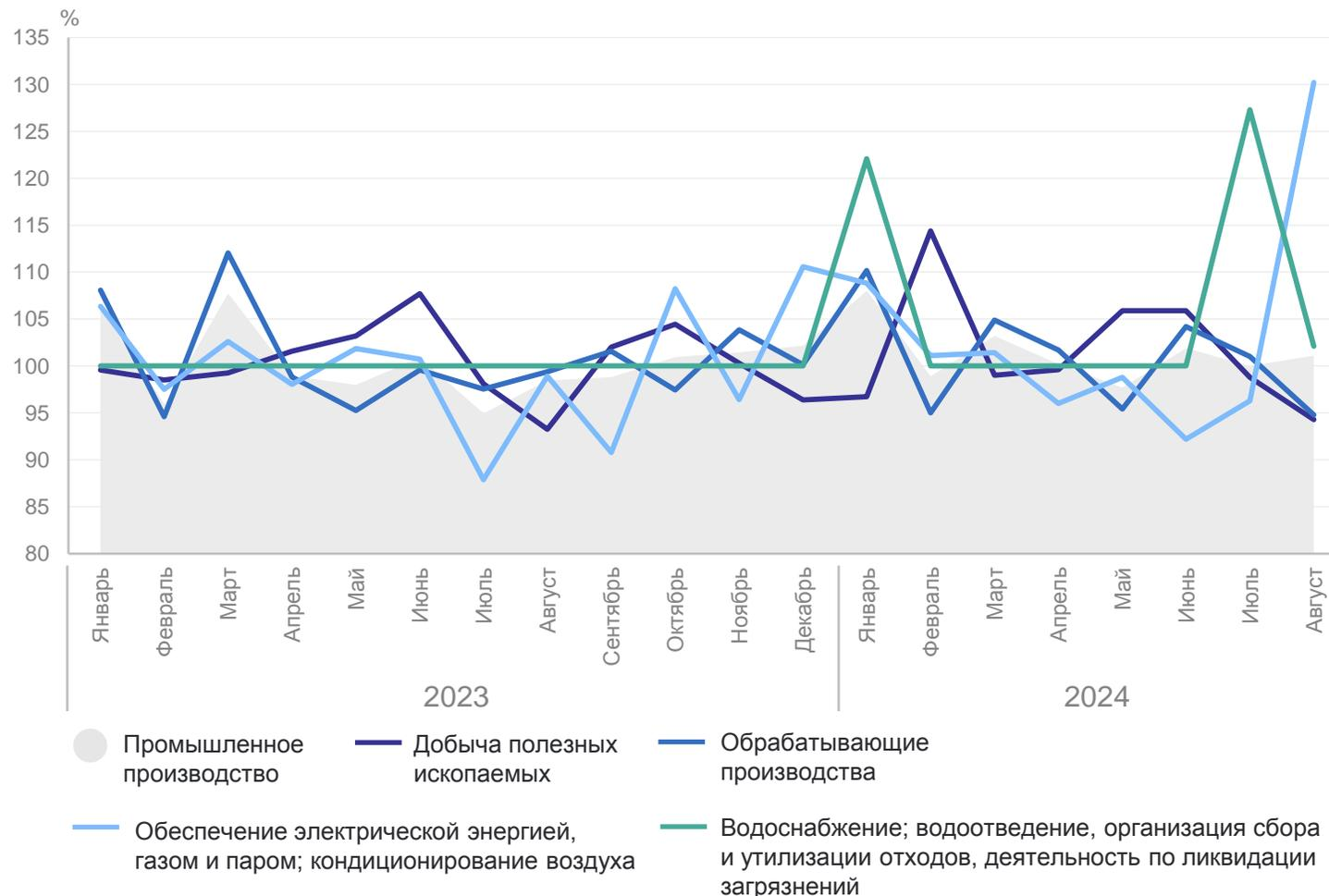
**Индекс цен производителей
промышленных товаров** **101,1**

Добыча полезных
ископаемых **94,3**

Обработывающие
производства **94,8**

Обеспечение электрической
энергией, газом и паром;
кондиционирование воздуха **130,2**

Водоснабжение;
водоотведение, организация
сбора и утилизации отходов,
деятельность по ликвидации
загрязнений **102,1**



*Индексы цен производителей промышленных товаров представлены по товарам, предназначенным для реализации на внутреннем рынке.

ИНДЕКСЫ ЦЕН ПРОИЗВОДИТЕЛЕЙ ПРОМЫШЛЕННЫХ ТОВАРОВ*

в % к декабрю предыдущего года

КРАСНОЯРСКСТАТ

август 2024 года

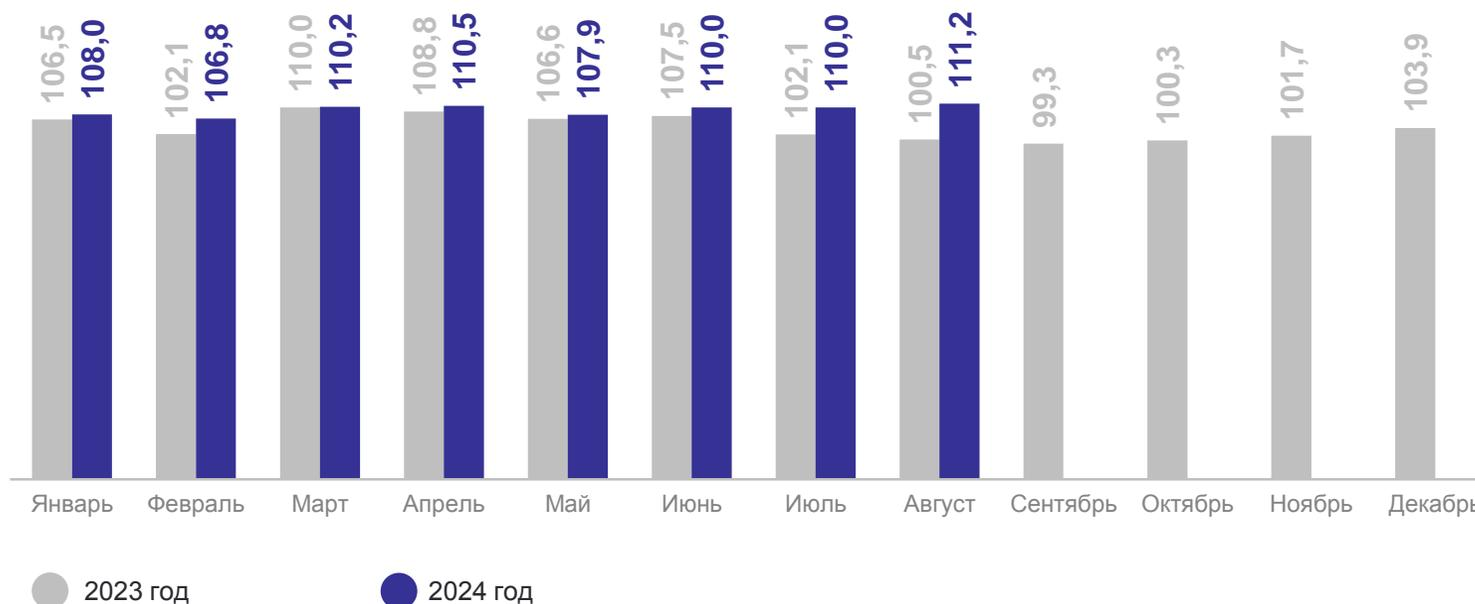
**Индекс цен производителей
промышленных товаров** 111,2

Добыча полезных
ископаемых 113,9

Обрабатывающие
производства 106,2

Обеспечение электрической
энергией, газом и паром;
кондиционирование воздуха 122,3

Водоснабжение;
водоотведение, организация
сбора и утилизации отходов,
деятельность по ликвидации
загрязнений 158,7



*Индексы цен производителей промышленных товаров представлены по товарам, предназначенным для реализации на внутреннем рынке.

ИНДЕКСЫ ЦЕН ПРОИЗВОДИТЕЛЕЙ ПРОМЫШЛЕННЫХ ТОВАРОВ*

КРАСНОЯРСКСТАТ

по виду деятельности «Добыча полезных ископаемых»; в % к предыдущему месяцу

август 2024 года

**Добыча полезных
ископаемых**

94,3

Добыча угля

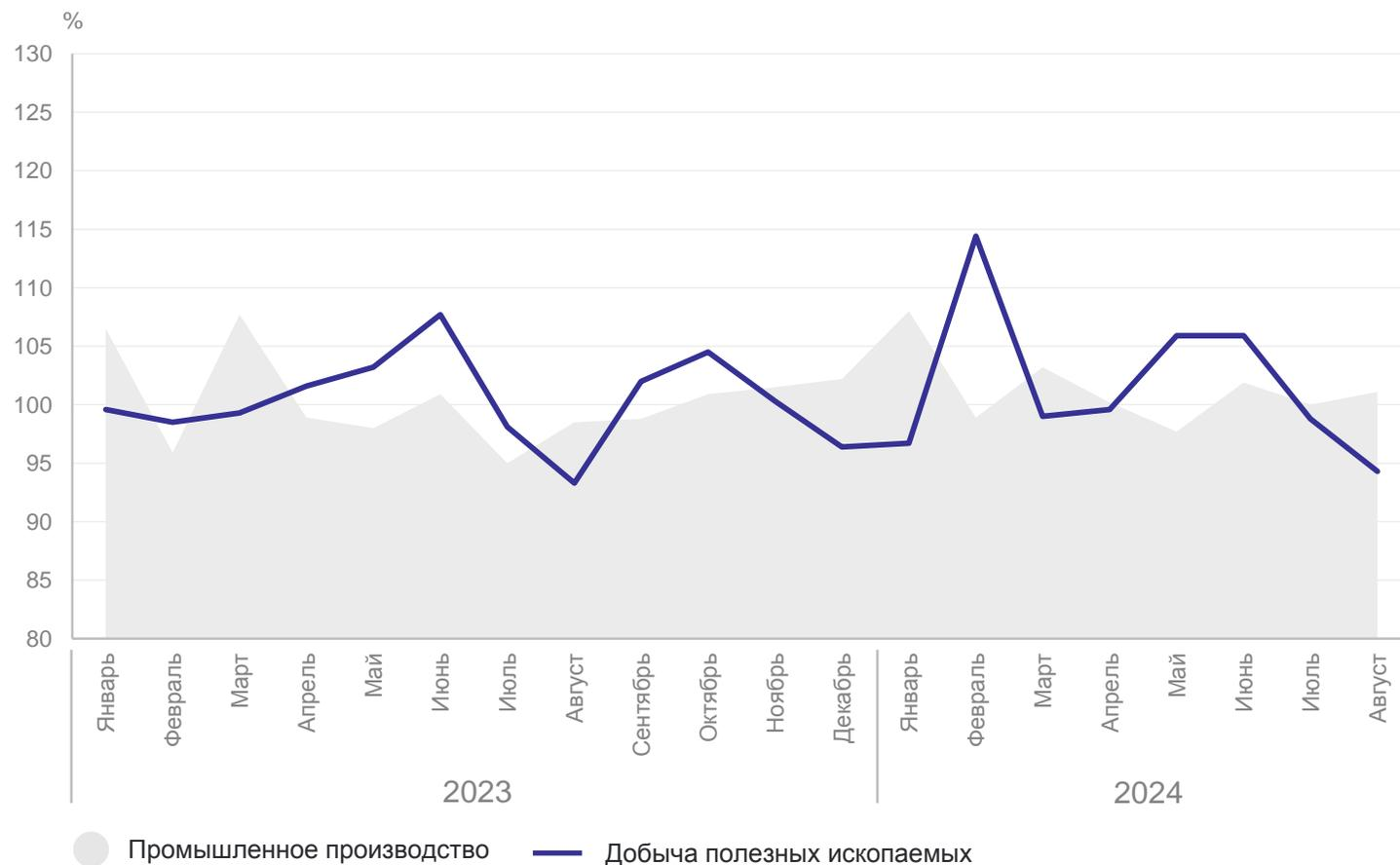
100,3

Добыча
металлических руд

81,6

Добыча прочих
полезных ископаемых

97,6



*Индексы цен производителей промышленных товаров представлены по товарам, предназначенным для реализации на внутреннем рынке.

ИНДЕКСЫ ЦЕН ПРОИЗВОДИТЕЛЕЙ ПРОМЫШЛЕННЫХ ТОВАРОВ*

КРАСНОЯРСКСТАТ

по виду деятельности «Обрабатывающие производства»; в % к предыдущему месяцу

август 2024 года

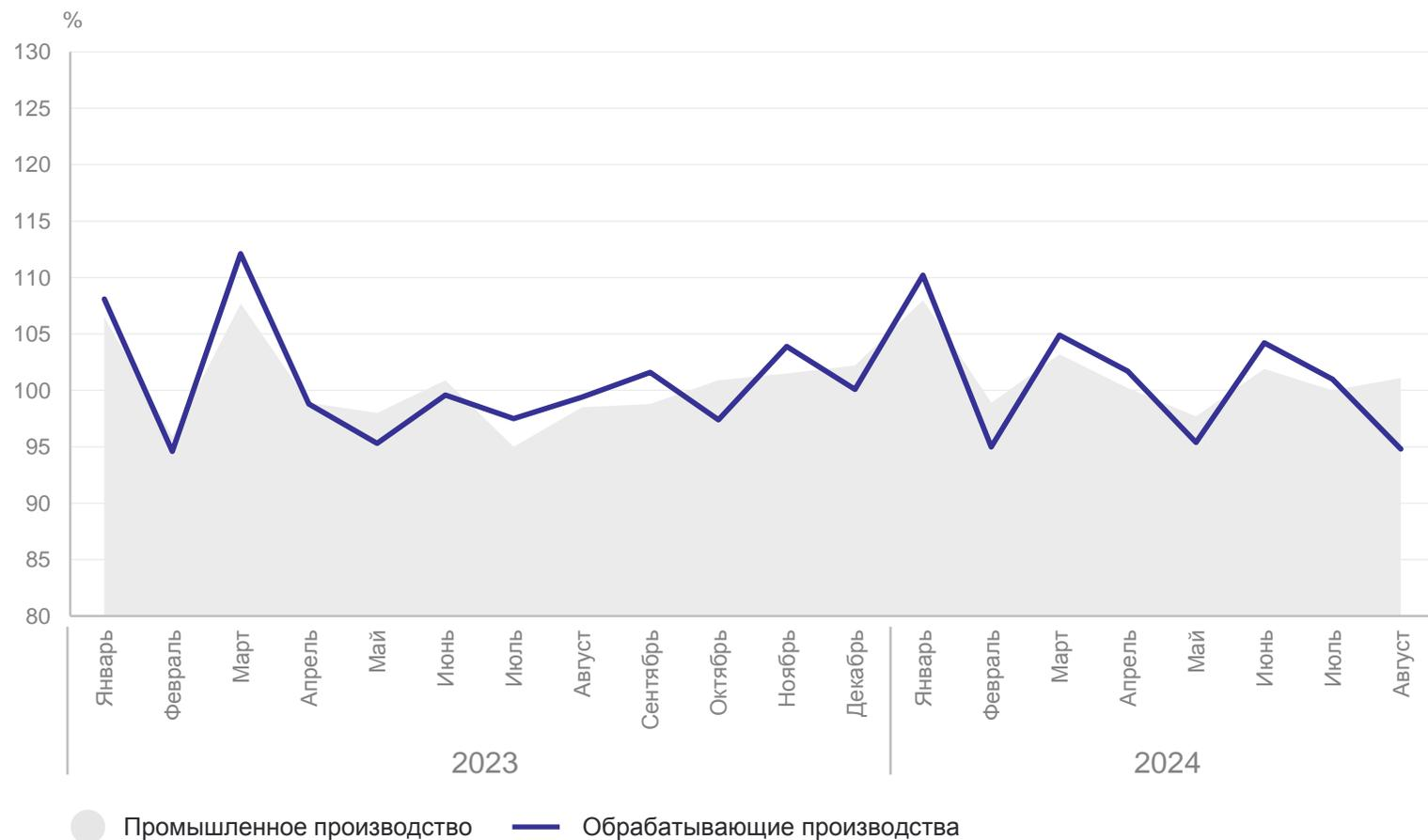
Обрабатывающие
производства **94,8**

Производство пищевых
продуктов 99,9

Производство напитков 100,0

Производство
металлургическое 92,8

Ремонт и монтаж машин
и оборудования 100,3



*Индексы цен производителей промышленных товаров представлены по товарам, предназначенным для реализации на внутреннем рынке.

ИНДЕКСЫ ЦЕН ПРОИЗВОДИТЕЛЕЙ ПРОМЫШЛЕННЫХ ТОВАРОВ*

КРАСНОЯРСКСТАТ

по виду деятельности «Обеспечение электрической энергией, газом и паром; кондиционирование воздуха»; в % к предыдущему месяцу

август 2024 года

Обеспечение электрической энергией, газом и паром; кондиционирование воздуха

130,2

Производство, передача и распределение электроэнергии

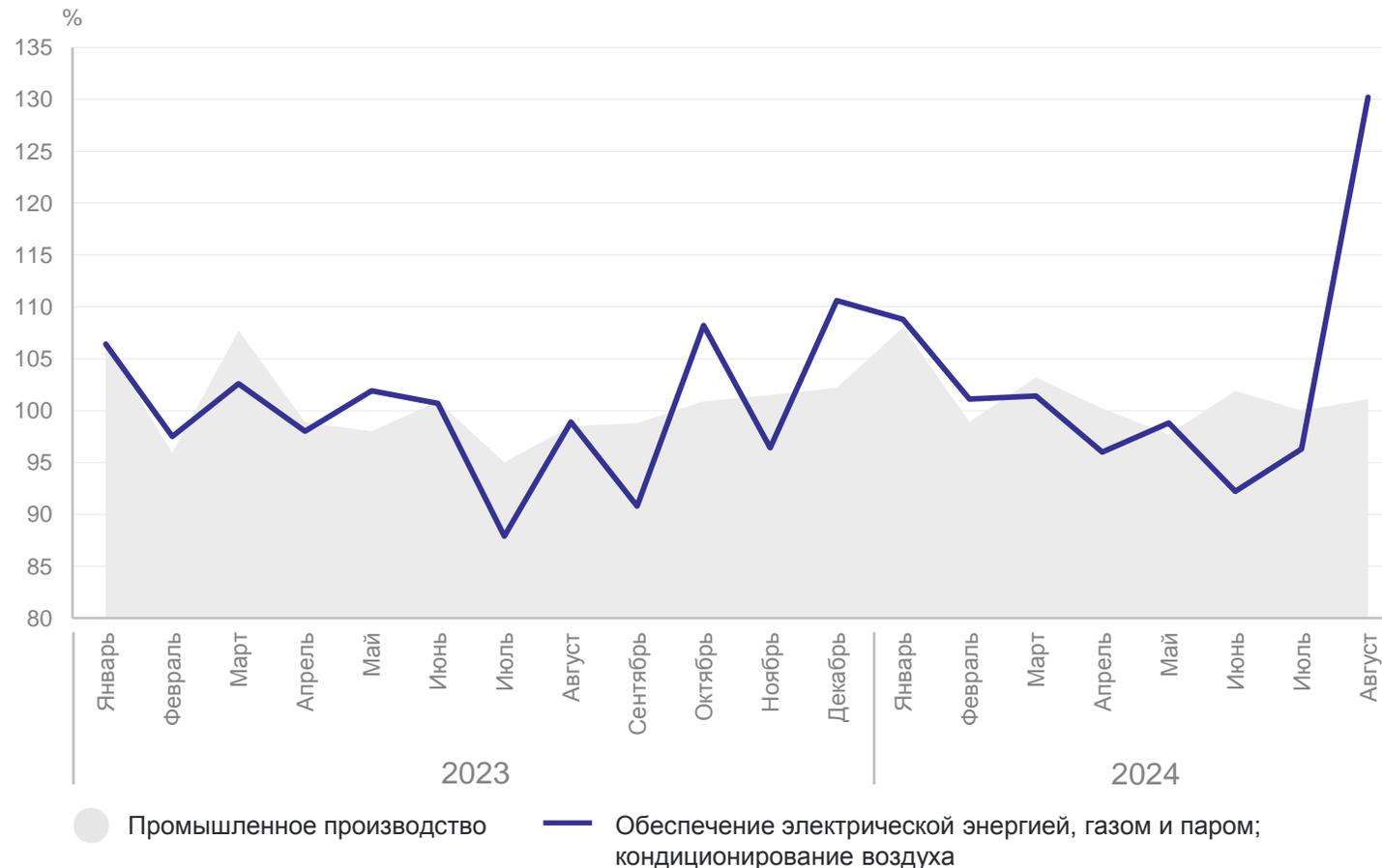
130,3

Производство и распределение газообразного топлива

100,0

Производство, передача и распределение пара и горячей воды; кондиционирование воздуха

129,5



* Индексы цен производителей промышленных товаров представлены по товарам, предназначенным для реализации на внутреннем рынке.

ИНДЕКСЫ ЦЕН ПРОИЗВОДИТЕЛЕЙ ПРОМЫШЛЕННЫХ ТОВАРОВ*

КРАСНОЯРСКСТАТ

по виду деятельности «Водоснабжение; водоотведение, организация сбора и утилизации отходов, ликвидации загрязнений»; в % к предыдущему месяцу

август 2024 года

**Водоснабжение;
водоотведение, организация
сбора и утилизации
отходов, деятельность
по ликвидации загрязнений**

102,1

Забор, очистка
и распределение воды

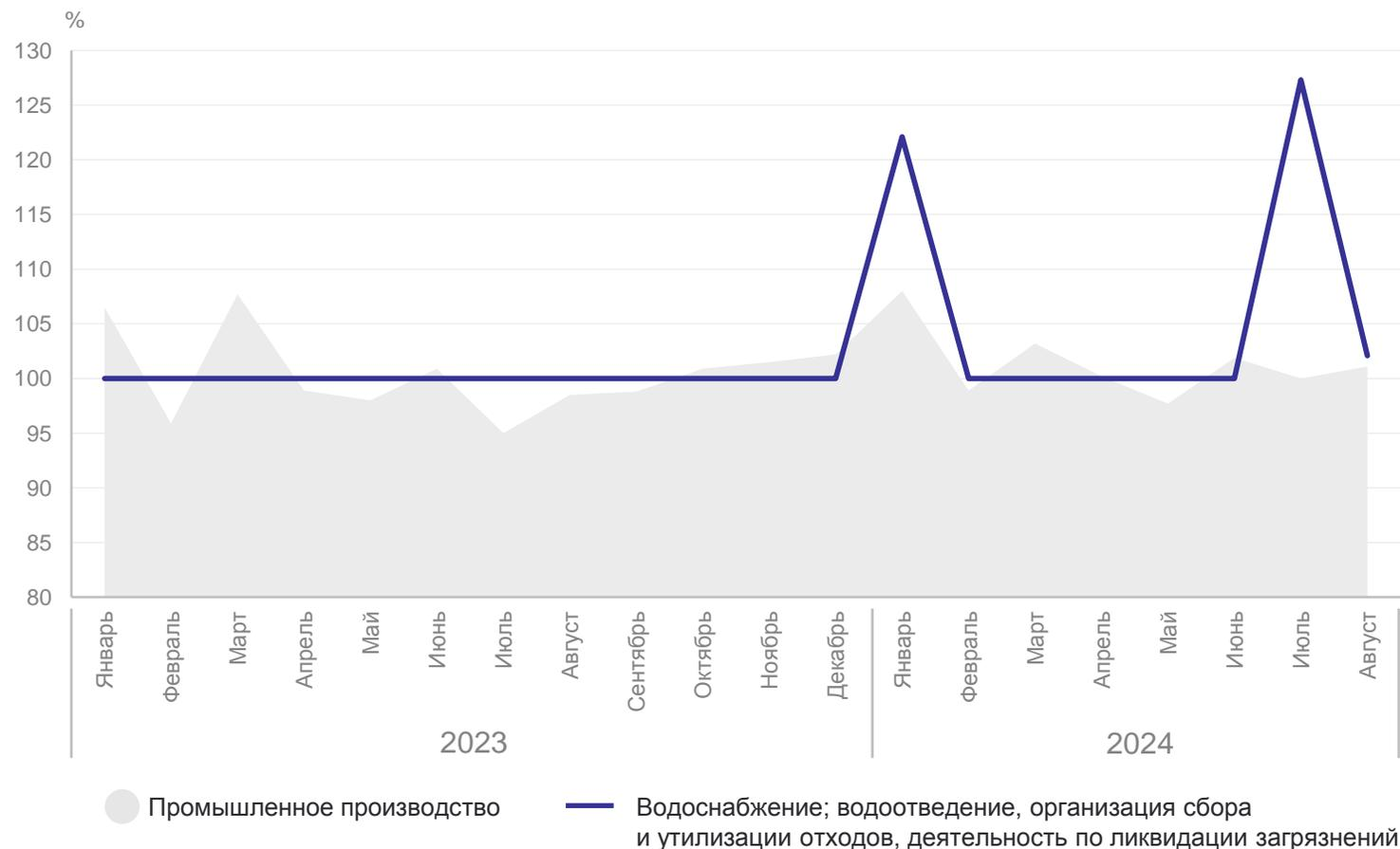
106,5

Сбор и обработка сточных
вод

100,0

Сбор, обработка и утилизация
отходов; обработка вторичного
сырья

100,0



* Индексы цен производителей промышленных товаров представлены по товарам, предназначенным для реализации на внутреннем рынке.

ИНДЕКСЫ ЦЕН ПРОИЗВОДИТЕЛЕЙ СЕЛЬСКОХОЗЯЙСТВЕННОЙ ПРОДУКЦИИ

КРАСНОЯРСКСТАТ

в % к предыдущему месяцу

август 2024 года

Индекс цен производителей
сельскохозяйственной
продукции

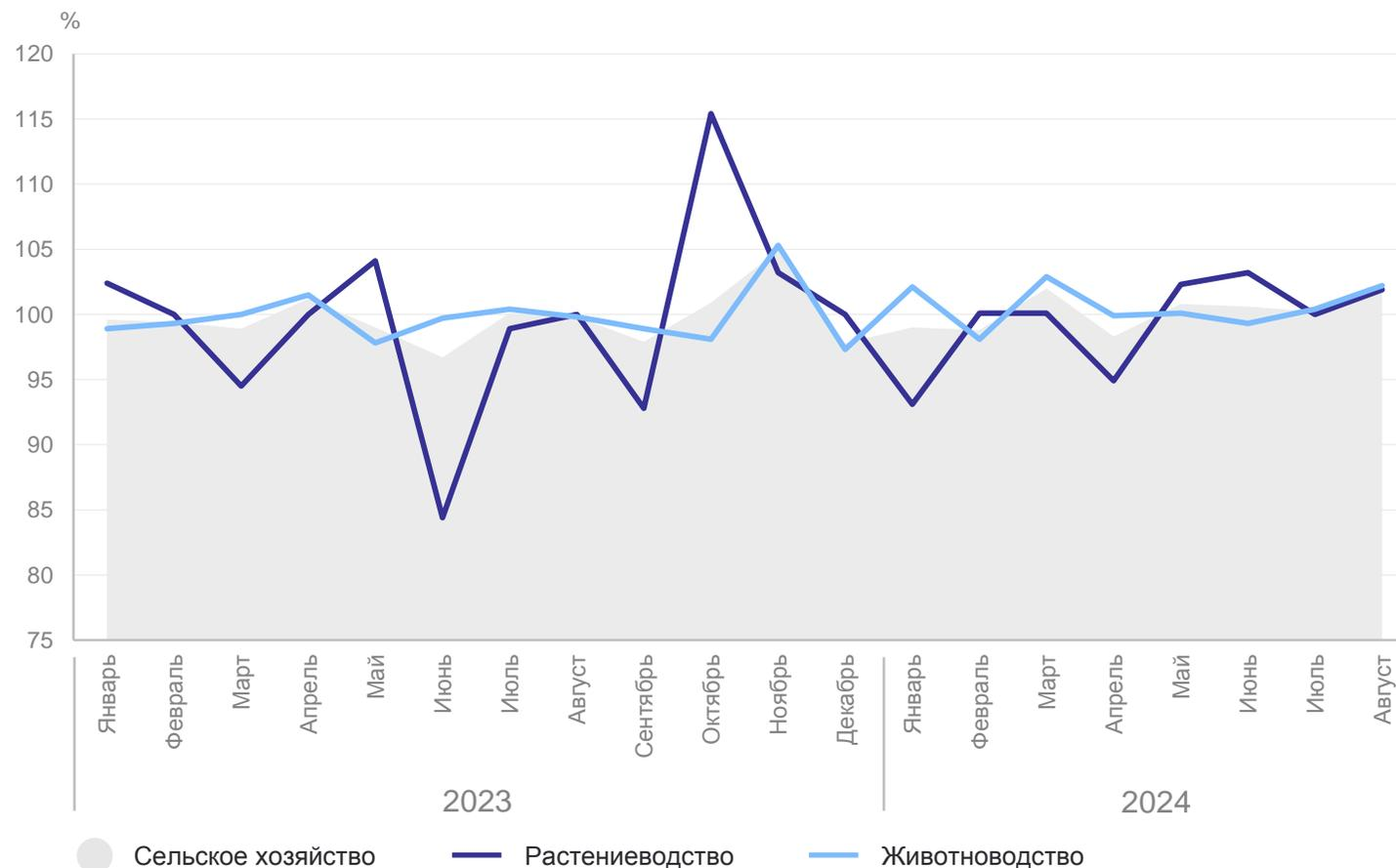
102,1

Растениеводство

101,9

Животноводство

102,2



ИНДЕКСЫ ЦЕН ПРОИЗВОДИТЕЛЕЙ СЕЛЬСКОХОЗЯЙСТВЕННОЙ ПРОДУКЦИИ

КРАСНОЯРСКСТАТ

в % к декабрю предыдущего года

август 2024 года

Индекс цен производителей
сельскохозяйственной
продукции

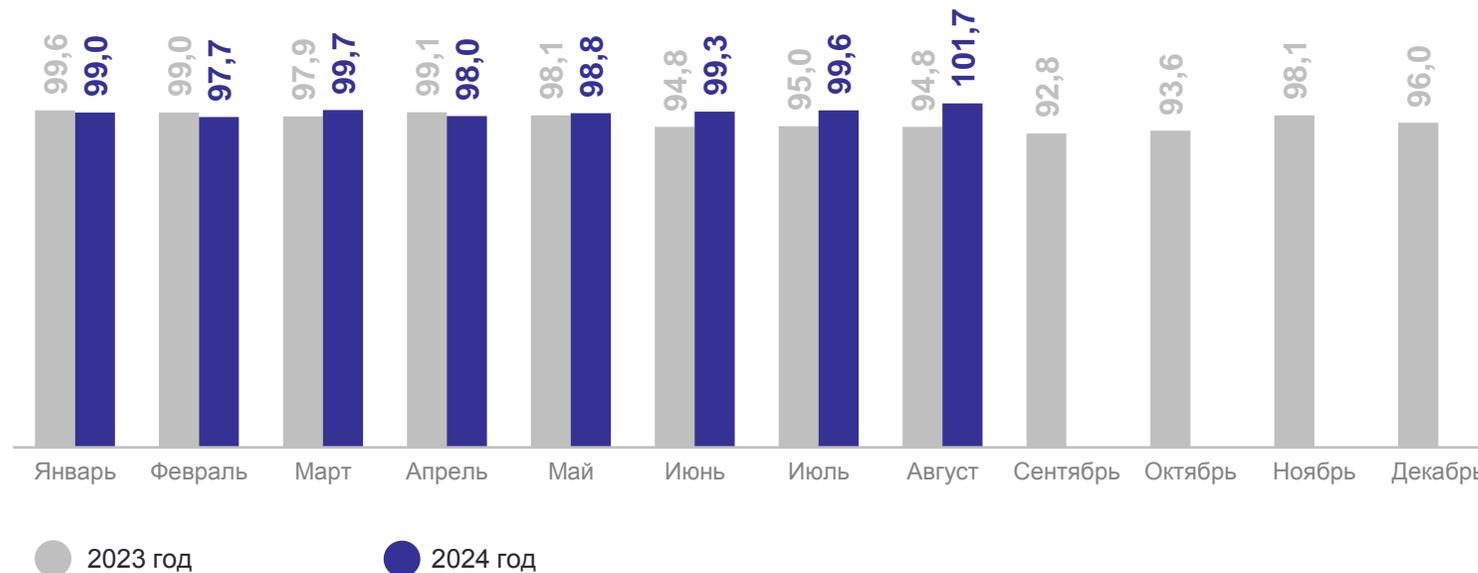
101,7

Растениеводство

95,2

Животноводство

105,1



ИНДЕКСЫ ЦЕН ПРОИЗВОДИТЕЛЕЙ СЕЛЬСКОХОЗЯЙСТВЕННОЙ ПРОДУКЦИИ ПО ОТДЕЛЬНЫМ ВИДАМ ТОВАРОВ

КРАСНОЯРСКСТАТ

август 2024 года в % к декабрю 2023 года

Индекс цен производителей
сельскохозяйственной
продукции

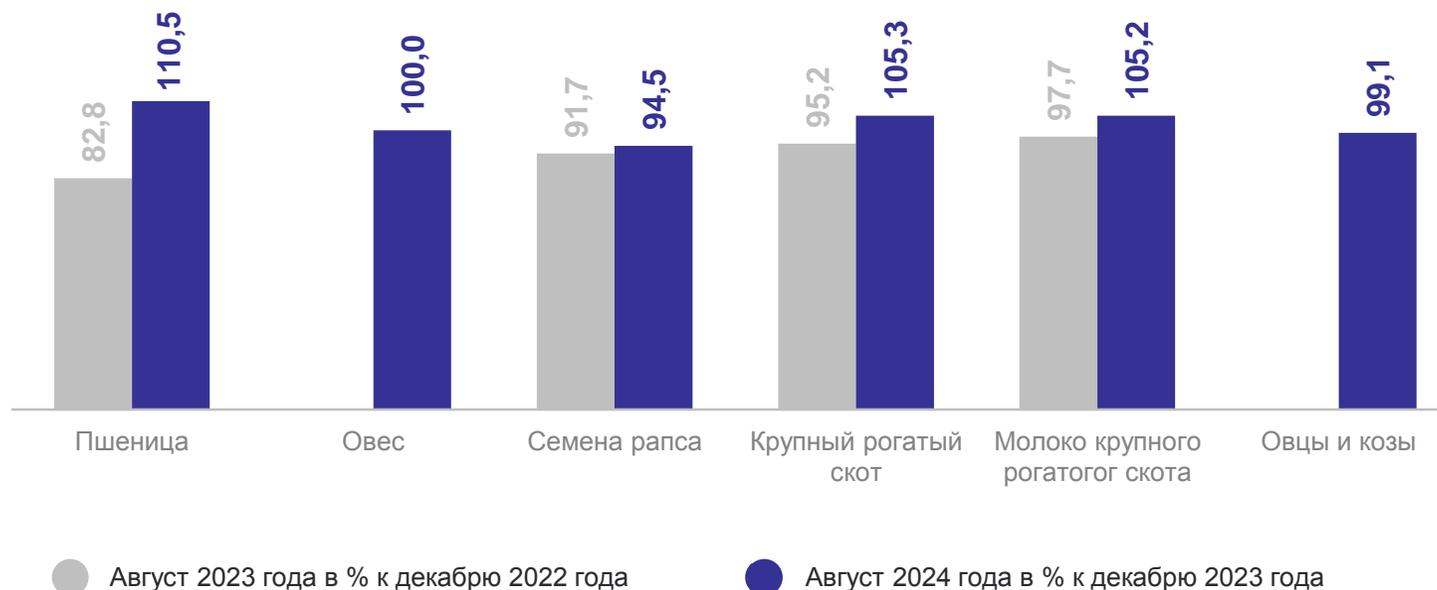
101,7

Растениеводство

95,2

Животноводство

105,1



ИНДЕКСЫ ТАРИФОВ НА ГРУЗОВЫЕ ПЕРЕВОЗКИ АВТОМОБИЛЬНЫМ ТРАНСПОРТОМ

КРАСНОЯРСКСТАТ

в % к предыдущему месяцу

август 2024 года

**Автомобильный
транспорт**

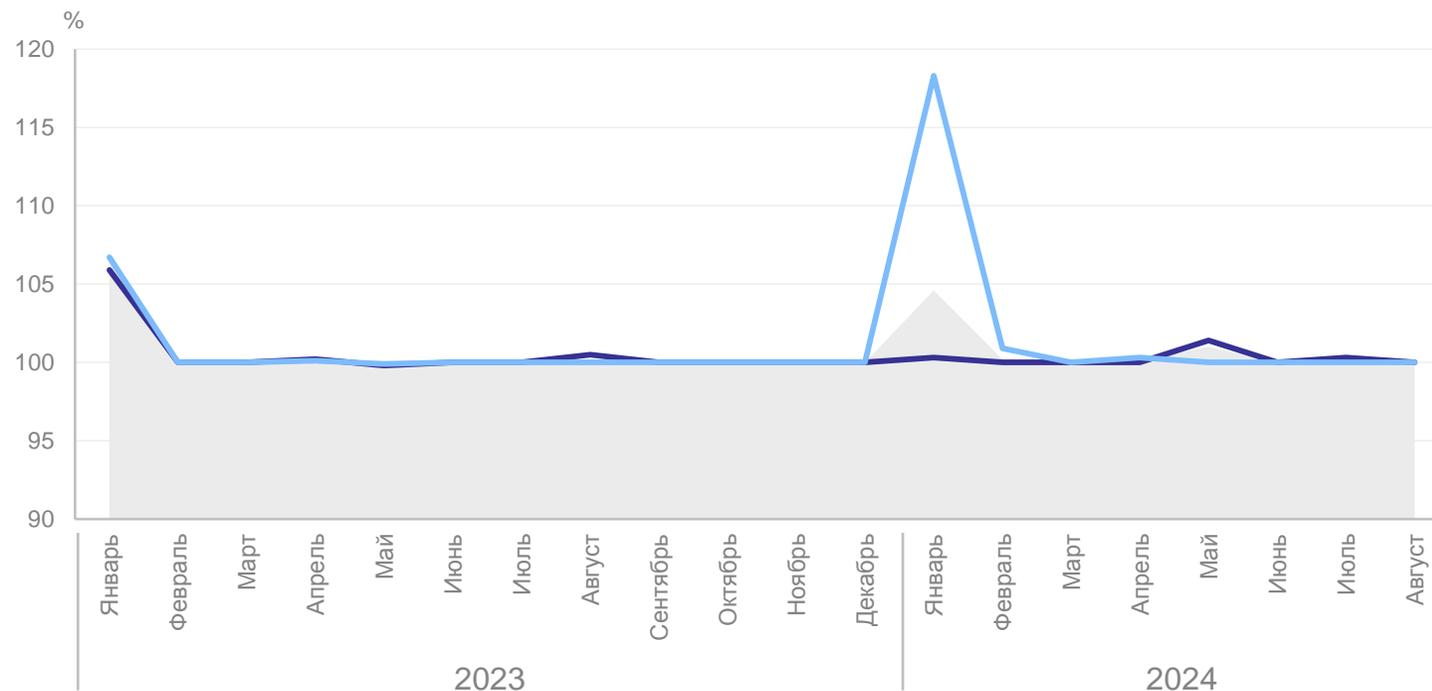
100,0

Междугороднее
сообщение

100,0

Городское и пригородное
сообщение

100,0



● Все виды сообщений

— Междугороднее сообщение

— Городское и пригородное сообщение